



USPORT



TUTORIEL

SPORTS COLLECTIFS

version du 15/09/2021



TABLE DES MATIERES

I. Inscrire / gérer les équipes

- a. Accéder au sport collectif
- b. Accéder à l'inscription
- c. Procédure d'inscription
- d. Erreurs à éviter
- e. Affichage et actions après avoir enregistré

II. Extraction des informations des équipes inscrites

- a. Récupérer les fichiers Excel
- b. Visuel des extractions Excel
- c. Exploitation des données des fichiers Excel

III. Composer une équipe dans une journée de championnat

- a. Accéder aux journées d'un championnat
- b. Sélectionner une équipe à composer ou inscrire une équipe déjà composée
- c. Sélectionner les élèves
- d. Valider l'inscription des élèves dans l'équipe
- e. Autres informations

I. Inscrire / gérer les équipes

a. Accéder au sport collectif

Les inscriptions se font par sport. Vous devez donc d'abord choisir le sport collectif concerné.

Allez sur Usport puis

- 1) Sélectionnez « Championnats »,
- 2) Puis cliquez sur, par exemple, « Basket ball ».




I. Inscrire / gérer les équipes

b. Accéder à l'inscription

Dans le sport collectif choisi, l'ensemble des championnats est visible.

Cliquez sur « Inscrire / gérer les équipes »



The screenshot shows the USPORT interface for 'Championnats : Basket ball'. At the top, there are three icons: a person (Licenciés), a calendar (Liste des inscrits en compétitions), and a trophy (Résultats). Below these, the breadcrumb 'USPORT / CHAMPIONNATS / Championnats : Basket ball' is visible. A red arrow points to the 'Inscrire / gérer les équipes' button in the top right corner. Below this, there is a list of championships with columns for the championship name, 'Excel Equipes', and 'Filtres'.

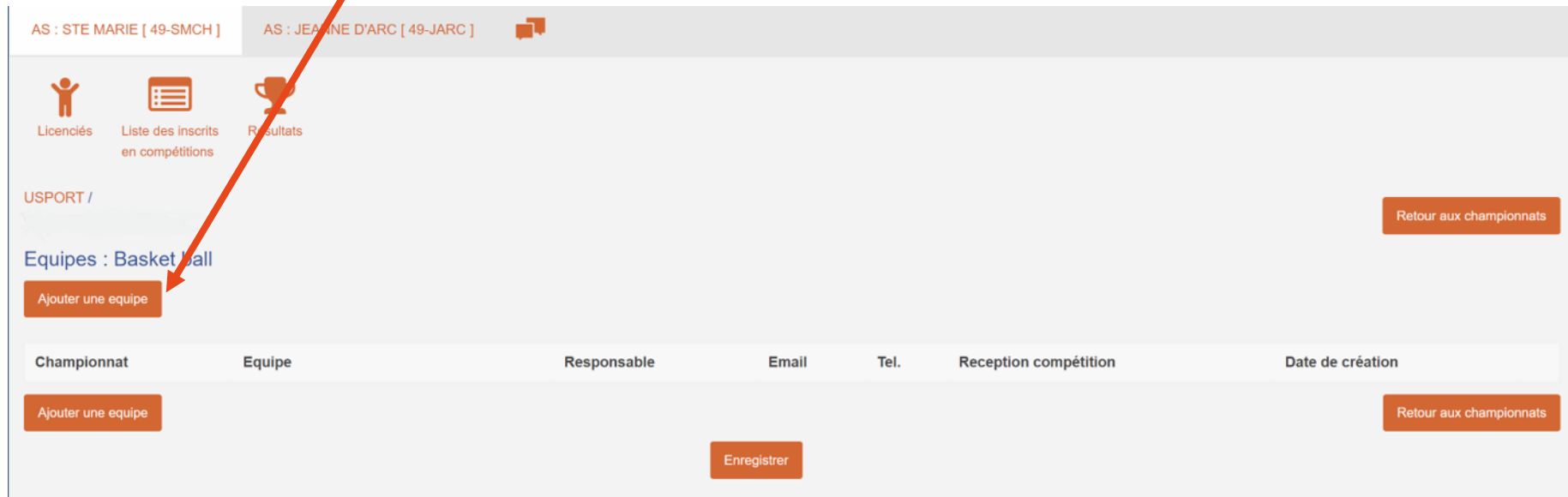
| Championnat | Excel Equipes | Filtres |
|---|---------------|---------|
| BASKETBALL 2020 2021 PROMO MF (Créé par : National) | Excel Equipes | + |
| BASKETBALL 2020 2021 ELITE CG (Créé par : National) | Excel Equipes | + |
| BASKET ELITE CJF (Créé par : National) | Excel Equipes | + |
| Escalade non mixte 2020 2021 (Créé par : National) | | + |

Remarque : il n'y a pas besoin qu'une journée soit ouverte dans le championnat pour réaliser ces inscriptions.

I. Inscrire / gérer les équipes

c. Procédure d'inscription

Sur l'écran suivant,
cliquez sur le bouton « Ajouter une équipe ».



The screenshot displays the USPORT interface for managing teams. At the top, there are two tabs: 'AS : STE MARIE [49-SMCH]' and 'AS : JEANNE D'ARC [49-JARC]'. Below the tabs, there are three icons: a person (Licenciés), a list (Liste des inscrits en compétitions), and a trophy (Résultats). The main content area shows the breadcrumb 'USPORT / Equipes : Basket ball' and a button 'Ajouter une équipe' which is highlighted by a red arrow. To the right of this button is a 'Retour aux championnats' button. Below the main content area, there is a table with columns: 'Championnat', 'Equipe', 'Responsable', 'Email', 'Tel.', 'Reception compétition', and 'Date de création'. The table has a button 'Ajouter une équipe' in the first column and a 'Retour aux championnats' button in the last column. At the bottom center, there is an 'Enregistrer' button.

| Championnat | Equipe | Responsable | Email | Tel. | Reception compétition | Date de création |
|--------------------|--------|-------------|-------|------|-----------------------|------------------|
| Ajouter une équipe | | | | | | |

Puis...

I. Inscrire / gérer les équipes

c. Procédure d'inscription (suite)

- 1) Choisissez le championnat où vous souhaitez inscrire votre équipe,
- 2) Choisissez le sigle de votre AS (si plusieurs AS),
 Note : le National, les Territoires et les Comités verront tous les sigles d'AS les concernant.
- 3) Choisissez un numéro d'équipe (de 1 à 20 dans chaque championnat). **C'est le numéro, pas le nombre d'équipes!**
- 4) Choisissez un responsable d'équipe (IAS ou licencié encadrement),
- 5) L'email (obligatoire) se remplit automatiquement (s'il a été renseigné à la création de sa licence pour le licencié encadrement). Le champ est modifiable,
- 6) Le téléphone (obligatoire) se remplit automatiquement pour l'IAS s'il a été renseigné sur Gabriel et, pour le licencié encadrement, s'il a été renseigné à la création de sa licence. Le champ est modifiable,
- 7) Cochez si vous pouvez recevoir les tournois/matches,
- 8) Cliquez sur « Ajouter une équipe » et répéter la procédure sur la nouvelle ligne ou, si vous avez fini, sur « Enregistrer ».

The screenshot shows the USPORT web interface for team registration. At the top, there are tabs for 'AS : STE MARIE [49-SMCH]' and 'AS : JEANNE D'ARC [49-JARC]'. Below the tabs are icons for 'Licenciés', 'Liste des inscrits en compétitions', and 'Résultats'. The main section is titled 'Equipes : Basket ball' and includes a button 'Ajouter une équipe'. The registration form has several fields with numbered arrows indicating the steps:

- 1** points to the 'Championnat' dropdown menu, which currently shows 'BASKETBALL 2020 2021 ELITE CG'.
- 2** points to the 'Equipe Sigle + n°' dropdown menu, which shows '49-SMCH'.
- 3** points to the 'Equipe Sigle + n°' dropdown menu, which shows '1'.
- 4** points to the 'Responsable' dropdown menu, which shows 'J. LEBLANC'.
- 5** points to the 'Email' text input field, which contains 'j.leblanc@smch.fr'.
- 6** points to the 'Tel.' text input field, which is empty.
- 7** points to the 'Reception compétition' checkbox, which is currently unchecked.
- 8** points to the 'Ajouter une équipe' button at the bottom left and the 'Enregistrer' button at the bottom right.

Other elements visible include a 'Retour aux championnats' button at the top right and a 'Supprimer' button at the bottom right.

I. Inscrire / gérer les équipes

d. Erreurs à éviter

- 1) Si dans le même championnat vous choisissez un numéro d'équipe existant, l'équipe ne sera pas prise en compte (message d'erreur dans le bandeau),

USPORT / [Retour aux championnats](#)

Equipes créées / mises à jour.
Erreur : L'équipe 49-SMCH 1 existe déjà dans le championnat BASKET ELITE CJF

Equipes : Basket ball

[Ajouter une equipe](#)

1

- 1) Si un email n'est pas renseigné, vous ne pourrez pas enregistrer (le @est obligatoire),

Equipes : Basket ball

[Ajouter une equipe](#)

| Championnat | Equipe | Responsable | Email | Tel. | Reception compétition | Date de création |
|------------------|-----------|-------------|----------------------|----------------------|------------------------------|---------------------------|
| BASKET ELITE CJF | 49-SMCH 1 | | <input type="text"/> | <input type="text"/> | <input type="checkbox"/> Oui | Supprimer |

[Ajouter une equipe](#) [Enregistrer](#) [Retour aux championnats](#)

2

! Veuillez renseigner ce champ.

- 1) Si un numéro de téléphone n'est pas renseigné, vous ne pourrez pas enregistrer,

Equipes : Basket ball

[Ajouter une equipe](#)

| Championnat | Equipe | Responsable | Email | Tel. | Reception compétition | Date de création |
|------------------|-----------|-------------|-----------------------|----------------------|------------------------------|---------------------------|
| BASKET ELITE CJF | 49-SMCH 1 | | demonstration@test.fr | <input type="text"/> | <input type="checkbox"/> Oui | Supprimer |

[Ajouter une equipe](#) [Enregistrer](#) [Retour aux championnats](#)

3

! Veuillez renseigner ce champ.

I. Inscrire / gérer les équipes

e. Affichage et actions après avoir enregistré

Après avoir cliqué sur « Enregistrer » :

- 1) Un message de validation apparaît dans le bandeau,
- 2) Les informations sont enregistrées dans le championnat et la date de création apparaît.

Vous pouvez:

- 3) Ajouter une équipe,
- 4) Trier les équipes par Championnat ou Nom d'équipe (cliquer sur la flèche). Possibilité de trier par date et nb de membres.
- 5) Effectuer une recherche sur la page. Dans cette case il est possible de mettre ce que vous voulez, la donnée est recherchée sur la page,
- 6) Revenir à la liste des championnats du sport collectif,
- 7) Modifier les champs « Responsable », « Email » et « Tel. »,
- 8) Enregistrer vos modifications,
- 9) Supprimer une équipe,
- 10) Confirmer, ou non, la suppression de l'équipe.

The screenshot displays the 'Equipes : Basket ball' management interface. It includes a table of teams with columns for 'Championnat', 'Equipe Sigle + n°', 'Responsable', 'Email', 'Tel.', 'Reception compétition', and 'Date de création'. A specific team, 'BASKET ELITE CJF 49-SMCH 1', is highlighted. Numbered callouts (1-10) indicate the following actions:

- 1**: Click on the 'Ajouter une equipe' button.
- 2**: Click on the 'Retour aux championnats' button.
- 3**: Click on the 'Ajouter une equipe' button (bottom).
- 4**: Click on the 'Responsable' column header to sort.
- 5**: Click on the 'Rechercher:' search box.
- 6**: Click on the 'Retour aux championnats' button.
- 7**: Click on the 'Email' field to edit.
- 8**: Click on the 'Enregistrer' button.
- 9**: Click on the 'Supprimer' button.
- 10**: Click on the 'OK' button in the confirmation dialog.

Additional elements visible include a validation message at the top: 'ugselnet.fr indique Etes-vous certain(e) ?' with 'OK' and 'Annuler' buttons, and a confirmation dialog for deleting the team.

II. Extraction des informations des équipes inscrites

a. Récupérer les fichiers Excel

Sur la page du sport collectif, vous pouvez récupérer, dans un fichier Excel, les informations des équipes inscrites.

Deux possibilités d'extraction:

- 1) Un fichier général de toutes les équipes dans le sport collectif,
- 2) Un fichier détaillé par championnat.

Sur ces fichiers Excel :

- I. Un IAS verra toutes les équipes de son (ses) AS,
- II. Un Comité verra toutes équipes des AS de son Comité,
- III. Un Territoire verra toutes les équipes des AS de son Territoire,
- IV. Le National verra toutes les équipes des AS de France.

The screenshot displays the USPORT interface for basketball. At the top, there are three icons: a person for 'Licenciés', a list for 'Liste des inscrits en compétitions', and a trophy for 'Résultats'. Below these, the breadcrumb 'USPORT / CHAMPIONNATS / Championnats : Basket ball' is visible. On the right, there are two buttons: 'Inscrire / gérer les équipes' and 'Excel Equipes'. A red arrow labeled '1' points to the 'Excel Equipes' button. Below this, there is a table of championships. The first row is 'BASKETBALL 2020 2021 PROMO MF (Créé par : National)'. The second row is 'BASKETBALL 2020 2021 ELITE CG (Créé par : National)'. The third row is 'BASKET ELITE CJF (Créé par : National)'. Each row has an 'Excel Equipes' button and a '+' icon. A red arrow labeled '2' points to the 'Excel Equipes' button for the 'BASKETBALL 2020 2021 ELITE CG' row.

Licenciés Liste des inscrits en compétitions Résultats

USPORT / CHAMPIONNATS /
Championnats : Basket ball

BASKETBALL 2020 2021 PROMO MF (Créé par : National)

BASKETBALL 2020 2021 ELITE CG (Créé par : National)

BASKET ELITE CJF (Créé par : National)

Inscrire / gérer les équipes Excel Equipes

Excel Equipes + Filtres

Excel Equipes +

Excel Equipes +

II. Extraction des informations des équipes inscrites

b. Visuel des extractions Excel

Tout ce qui a été renseigné à l'inscription de l'équipe, ainsi que d'autres informations, apparaissent dans les fichiers Excel:

- 1) Le sport collectif,
- 2) Le championnat,
- 3) Le nom de l'équipe,
- 4) L'AS,
- 5) La ville,
- 6) Le nom et le prénom du responsable d'équipe,
- 7) Son email,
- 8) Son numéro de téléphone,
- 9) La possibilité, ou non, de recevoir des compétitions,
- 10) Le territoire d'appartenance,
- 11) La date de création de l'équipe.

| Championnat | Equipe | AS | Ville | Responsable | Email | Tel | Réception compétitions | Territoire | Date de création |
|------------------|-----------|-----------|--------------|-----------------|-----------------------|------------|------------------------|------------------------|------------------|
| BASKET ELITE CJF | 49-SMCH 1 | STE MARIE | Cholet cédex | OLIVIERE PATONE | demonstration@test.fr | 0123456789 | Oui | UGSEL Pays de la Loire | 17/09/2020 14:34 |

Vous trouverez dans chaque fichier Excel un onglet « équipes supprimées » avec les équipes et d'autres informations: la date de suppression et les informations sur l'utilisateur qui a effectué cette suppression.

| | | | |
|---------------------|-------------------|-----------------|-------------------|
| Date de suppression | Suppression numec | Suppression nom | Suppression email |
|---------------------|-------------------|-----------------|-------------------|

II. Extraction des informations des équipes inscrites

c. Exploitation des données des fichiers Excel

Afin de faciliter l'exploitation des données sur Excel :

- 1) Sélectionnez la ligne avec les intitulés des colonnes (clic gauche sur le numéro de ligne),
- 2) Cliquez sur Accueil,
- 3) Cliquez sur « Trier et filtrer »,
- 4) Cliquez sur « Filtrer »,
- 5) Cela fera apparaître les filtres pour chaque colonne et vous permettra de faire des tris.

The screenshot illustrates the process of applying filters in Microsoft Excel. The interface shows the 'Accueil' (Home) tab selected. The 'Trier et filtrer' (Sort & Filter) button is highlighted in the ribbon. A dropdown menu is open, showing the 'Filtrer' (Filter) option. Below the ribbon, a table of sports data is visible. The table has columns for 'Championnat', 'Equipe', 'AS', 'Ville', 'Responsable', 'Email', 'Tel', 'Réception compétition', 'Territoire', and 'Date de création'. The table is filtered to show only the 'BASKET ELITE CJF' team.

| Championnat | Equipe | AS | Ville | Responsable | Email | Tel | Réception compétition | Territoire | Date de création |
|------------------|-----------|-----------|--------------|------------------|-----------------------|------------|-----------------------|------------------------|------------------|
| BASKET ELITE CJF | 49-SMCH 1 | STE MARIE | Cholet cédex | GUINJEAN ANTOINE | demonstration@test.fr | 0123456789 | Oui | UGSEL Pays de la Loire | 17/09/2020 14:34 |

III. Composer une équipe dans une journée de championnat

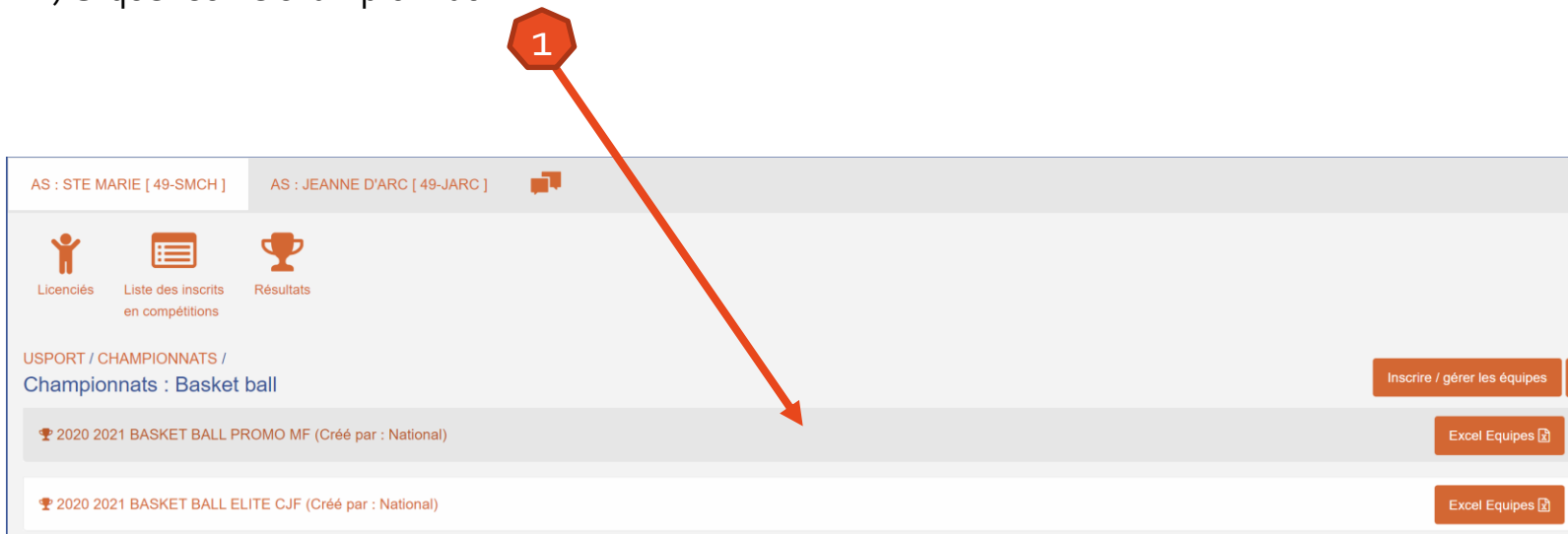
a. Accéder aux journées d'un championnat

Lorsqu'une journée est ouverte il devient possible de composer une équipe.

Cela permet :

- D'inscrire l'équipe dans la journée
- De composer l'équipe avec les joueurs(ses)

1) Cliquez sur le championnat :



The screenshot displays the USPORT interface for 'Championnats : Basket ball'. At the top, there are two tabs: 'AS : STE MARIE [49-SMCH]' and 'AS : JEANNE D'ARC [49-JARC]'. Below the tabs, there are three icons: a person (Licenciés), a calendar (Liste des inscrits en compétitions), and a trophy (Résultats). The main content area shows the breadcrumb 'USPORT / CHAMPIONNATS / Championnats : Basket ball' and a list of championships. The first entry is '2020 2021 BASKET BALL PROMO MF (Créé par : National)' with an 'Inscrire / gérer les équipes' button. The second entry is '2020 2021 BASKET BALL ELITE CJF (Créé par : National)' with an 'Excel Equipes' button. A red arrow points from a hexagonal icon with the number '1' to the first entry.

AS : STE MARIE [49-SMCH] AS : JEANNE D'ARC [49-JARC]

Licenciés Liste des inscrits en compétitions Résultats

USPORT / CHAMPIONNATS /
Championnats : Basket ball

2020 2021 BASKET BALL PROMO MF (Créé par : National) Inscrire / gérer les équipes

2020 2021 BASKET BALL ELITE CJF (Créé par : National) Excel Equipes

III. Composer une équipe dans une journée de championnat

b. Sélectionner une équipe à composer ou inscrire une équipe déjà composée

2) Cliquez sur « Equipes » dans la journée puis passez au point 3)

USPORT / CHAMPIONNATS /
Championnats : Basket ball

🏆 2020 2021 BASKET BALL PROMO MF (Créé par : National)

Inscrire / gérer les équipes
Excel Equipes

| Nom | Début | Fin | Inscriptions |
|-------------------------------------|-------|------------------|--------------------------------|
| National | | 06/05/2021 00:00 | 06/05/2021 00:00 |
| Basket Promo MF National | | | |
| | | Jour 1 | Date limite : 06/05/2021 00:00 |
| Territoire : UGSEL Pays de la Loire | | 07/10/2020 00:00 | 07/10/2020 00:00 |
| Basket Promo MF J1 | | | |
| | | Jour 1 | Date limite : 07/10/2020 00:00 |
| Basket Promo MF J2 | | | |
| | | Jour 2 | Date limite : 07/10/2020 00:00 |
| Comité : UGSEL MAINE ET LOIRE | | 07/10/2020 00:00 | 07/10/2020 00:00 |
| Basket Promo MF Comité | | | |
| | | Jour 1 | Date limite : 07/10/2020 00:00 |

Equipes

Inscrire une équipe déjà composée

2

2 bis

2 bis) Pour inscrire une équipe déjà composée cliquez sur le bouton. Cela peut être utile du district au comité par exemple.

Sur l'écran suivant, sélectionnez l'équipe puis « actions » puis « inscrire une équipe. Puis passez au point d)

Actions Imprimer 19 équipes

Inscrire Une Equipe

Championnat

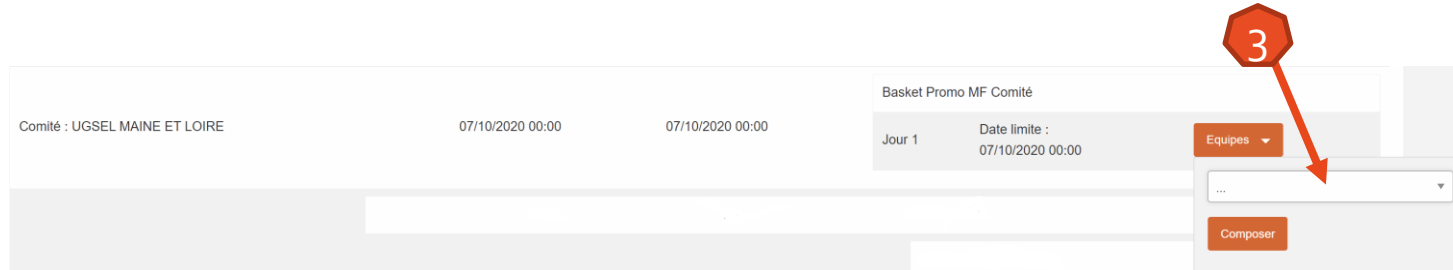
NOM MEMBRES

Volley Ball Promotionnel 2019 2020 CG

III. Composer une équipe dans une journée de championnat

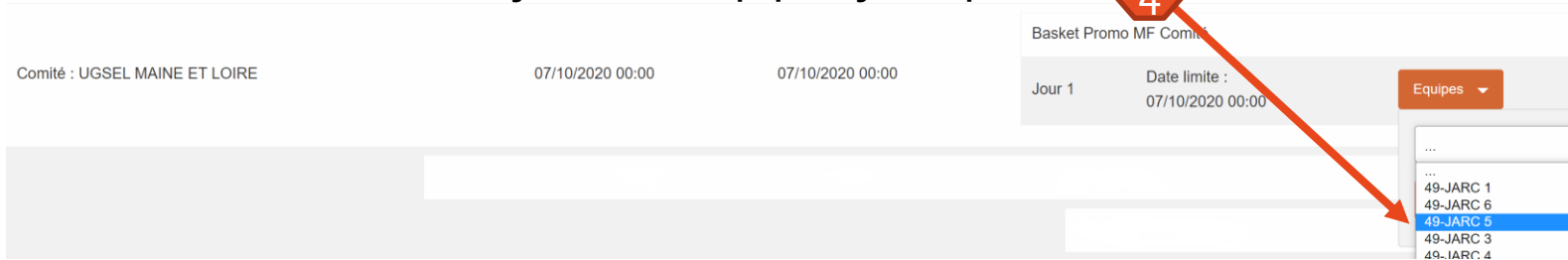
b. Sélectionner une équipe à composer (suite)

3) Cliquez sur le rectangle blanc pour faire apparaître les équipes qui ont été créées dans ce championnat,

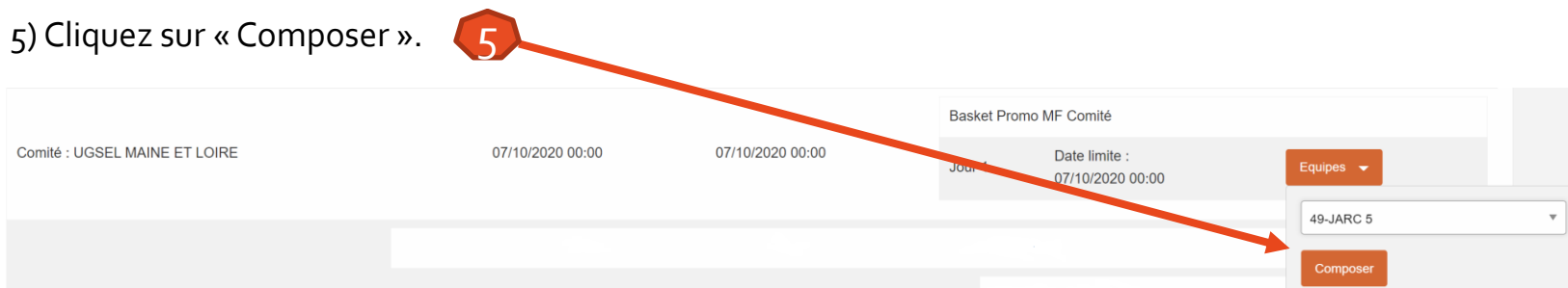


4) Choisissez l'équipe,

Remarque : si vous choisissez une équipe déjà composée (cf point 2bis) sur cette journée, les élèves sélectionné(e)s ensuite seront ajouté(e)s à l'équipe déjà composée.



5) Cliquez sur « Composer ».



III. Composer une équipe dans une journée de championnat

c. Sélectionner les élèves

Vous arrivez sur votre liste d'élèves licenciés:

- 1) Cochez les élèves que vous souhaitez mettre dans l'équipe,
- 2) Cliquez sur « Actions »,
- 3) Cliquez sur « Inscrire une équipe ».

USPORT / Inscrire les licenciés - 2020 2021 BASKET BALL PROMO MF, Equipe, jour 1

Actions EXCEL Imprimer

| | N° | NOM | PRÉNOM | CATÉGORIE | SEXE | DATE DE NAISSANCE | CLASSE |
|-------------------------------------|-------------|-----|--------|---------------|------|-------------------|--------|
| <input checked="" type="checkbox"/> | 93226458697 | | | M, M2, CJUDO, | F | 11/08/2005 | 3C |
| <input type="checkbox"/> | 86281419473 | | | B, B2, MJUDO, | F | 14/06/2007 | 5A |
| <input checked="" type="checkbox"/> | 72426228237 | | | B, B1, BJUDO, | F | 13/10/2008 | 6B |
| <input checked="" type="checkbox"/> | 47871691137 | | | M, M1, MJUDO, | F | 01/01/2006 | 4B |
| <input checked="" type="checkbox"/> | 72241755529 | | | M, M2, CJUDO, | F | 21/06/2005 | 3B |
| <input checked="" type="checkbox"/> | 56222116586 | | | M, M1, MJUDO, | F | 08/10/2006 | 4A |
| <input type="checkbox"/> | 65232632227 | | | B, B2, MJUDO, | F | 17/04/2007 | 5B |

III. Composer une équipe dans une journée de championnat

d. Valider l'inscription des élèves dans l'équipe

Vous arrivez sur la page de confirmation :

- 1) Cochez les cases joueur(se) pour inscrire l'élève dans l'équipe,
- 2) A chaque coche, un flash vert apparaît pour confirmer cette inscription,
- 3) Cliquez sur « Retour à l'équipe » pour visualiser votre équipe dans la liste des inscriptions.

Inscriptions - Championnat : Basket ball, Equipe n° 49-JARC 5, jour 1

Actions Imprimer

⚠ Pour que l'inscription soit prise en compte, veuillez cocher les cases des épreuves. Veuillez décocher pour supprimer l'inscription.

| <input type="checkbox"/> | CAT. | NOM | PRÉNOM | AS | MF |
|--------------------------|------|-----------|-----------|---------|--|
| | MI | ■ ■ ■ ■ ■ | ■ ■ ■ ■ ■ | 49-JARC | <input checked="" type="checkbox"/> JOUEUR(SE) |
| | BE | ■ ■ ■ ■ ■ | ■ ■ ■ ■ ■ | 49-JARC | <input checked="" type="checkbox"/> JOUEUR(SE) |
| | MI | ■ ■ ■ ■ ■ | ■ ■ ■ ■ ■ | 49-JARC | <input checked="" type="checkbox"/> JOUEUR(SE) |
| | MI | ■ ■ ■ ■ ■ | ■ ■ ■ ■ ■ | 49-JARC | <input checked="" type="checkbox"/> JOUEUR(SE) |
| | MI | ■ ■ ■ ■ ■ | ■ ■ ■ ■ ■ | 49-JARC | <input checked="" type="checkbox"/> JOUEUR(SE) |

2

1

3

Retour à l'équipe 49-JARC 5

III. Composer une équipe dans une journée de championnat

e. Autres informations

- En cliquant sur le bouton « Retour à l'équipe.... » ou en passant par « Liste des inscrits en compétitions » vous arrivez à l'écran suivant :

USPORT / Inscriptions Comité, UGSEL MAINE ET LOIRE
2020 2021 BASKET BALL PROMO MF

Equipe (sport co.) (5) Compétition N'importe lequel Epreuve N'importe lequel Jour 1 Filtrer

Actions EXCEL Imprimer

| NIVEAU | EQUIPE | CATÉGORIE | EPREUVE(S) | JOURS | NOM | PRÉNOM | DATE DE NAISSANCE | CAT. EL. | CLASSE | PERFORMANCE | INFO | ACTIONS |
|--------|--------------------|-----------|------------|-------|-----|--------|-------------------|---------------|--------|-------------|------|-----------|
| C | 49-JARC 5 (142069) | MF BF | Joueur(se) | 1 | | | 11/08/2005 | M, M2, CJUDO, | 3C | Modifier | | Supprimer |
| | | MF BF | Joueur(se) | 1 | | | 01/01/2006 | M, M1, MJUDO, | 4B | Modifier | | Supprimer |
| | | MF BF | Joueur(se) | 1 | | | 21/06/2005 | M, M2, CJUDO, | 3B | Modifier | | Supprimer |
| | | MF BF | Joueur(se) | 1 | | | 08/10/2006 | M, M1, MJUDO, | 4A | Modifier | | Supprimer |
| | | MF BF | Joueur(se) | 1 | | | 17/04/2007 | B, B2, MJUDO, | 5B | Modifier | | Supprimer |

1500 5 Inscriptions (5 élèves) EXCEL

- Si vous supprimez tous les membres d'une équipe, celle-ci n'est pas supprimée mais reste disponible via le bouton « Inscrire / gérer les équipes ».
- Si votre équipe comporte des élèves, vous ne pouvez pas la supprimer (le nombre de membres apparait à la place du bouton supprimer).

USPORT / Equipes : Basket ball

Ajouter une equipe

Retour aux championnats

| Championnat | Equipe | Responsable | Email | Tel. | Reception compétition | Date de création | |
|--------------------------------|-----------|-------------|-------|-------|---|------------------|-----------|
| 2020 2021 BASKET BALL PROMO MF | 49-JARC 5 | | | 09876 | <input checked="" type="checkbox"/> Oui | 24/09/2020 14:01 | 5 membres |

Ajouter une equipe Enregistrer Retour aux championnats