

USPORT



TUTORIEL CROSS COUNTRY

INTERVENANT AS



TABLE DES MATIERES

I. Inscrire

- a. Accéder aux championnats de cross
- b. Inscrire Relais
- c. Inscrire une équipe
- d. Inscrire en individuel

II. Voir les inscriptions et imprimer les licences

- a. Accéder à la liste des inscrits
- b. Imprimer les licences des inscrits
- c. Visualiser les relais
- d. Visualiser les équipes

III. Modifier/Supprimer les inscriptions

- a. Modifier/Supprimer un relais
- b. Modifier/Supprimer une équipe
- c. Supprimer une inscription individuelle

I. Inscrire

a. Accéder aux championnats de cross

Sur Usport vous arrivez sur « Mon planning » dans l'Agenda. Vous voyez les championnats ouverts du mois en cours.

Les possibilités basiques :

- 1) Changer de mois en cliquant sur les flèches,
- 2) Filtrer par « Sport » notamment,
- 3) Cliquer sur un évènement pour voir les informations, particulièrement la date limite d'inscription, et s'inscrire si la date et l'heure limites ne sont pas passées.

Note : vous pouvez aussi passer par « Championnats » puis choisir le sport et enfin le championnat.

The screenshot displays the Usport interface with three numbered callouts:

- 1** Points to the navigation arrows (left and right) in the agenda header.
- 2** Points to the 'Sport' filter dropdown menu, which is currently set to 'Cross country'.
- 3** Points to the event details panel for the '2021 2022 CROSS COUNTRY' event.

The interface includes a 'Tableau de bord' header with 'Agenda' and 'Championnats' tabs. The 'Agenda' section shows a calendar for 'OCTOBRE 2022' with a list of events. The event details panel for '2021 2022 CROSS COUNTRY' provides the following information:

- Niveau : District
- Structure : District 1
- Jour : 1
- Lieu : x
- Compétitions : BF1,BF2,BG1,BG2,CJF,CJG,MF1,MF2,MG1,MG2,Relais Mixte CJ
- Date limite des inscriptions : 15/10/2022 10:00
- Buttons: Inscrire en individuel, Inscrire une équipe, Inscrire Relais

I. Inscrire

b. Inscrire Relais – page 1/3

Cliquer sur « Inscrire Relais »

Note : les relais, obligatoirement mixtes 2F2G, avec 1 remplaçant possible dans chaque genre, ne concernent que les CJF et CJG.

ATTENTION : les élèves participant à la course de relais ne peuvent pas être inscrits en individuel et en équipe !

Vue via « Agenda »

OCT 26 OCT 26 2022 - Cross country

2021 2022 CROSS COUNTRY

Niveau : Comité
Structure : UGSEL RHÔNE
Jour : 1
Lieu : x

Compétitions

BF1,BF2,BG1,BG2,CJF,CJG,MF1,MF2,MG1,MG2,Relais Mixte C

Date limite des inscriptions : 22/10/2022 01:00

Inscrire en individuel Inscrire une équipe **Inscrire Relais**

Vue via « Championnats »

Comité : UGSEL RHÔNE 26/10/2022 10:00 26/10/2022 17:00

Comité

Jour 1 Date limite : 22/10/2022 01:00

Inscrire en individuel Inscrire une équipe **Inscrire Relais**

I. Inscrire

b. Inscrire Relais – page 2/3

Sur votre liste d'élèves :

- 1) Sélectionner de 4 à 6 élèves,
- 2) Faire « Actions »,
- 3) Cliquer sur « Inscrire Relais »

Note : vous pouvez inscrire plusieurs relais en une seule fois en sélectionnant tous les élèves concernés.

The screenshot shows the 'Actions' menu with the 'Inscrire Relais' option highlighted. Below the menu is a table of students with checkboxes in the first column. The table has columns for 'NOM', 'PRÉNOM', 'CATÉGORIE', and 'GENRE'. The students are listed with their IDs, names, and categories. The checkboxes for the first six students are selected.

	ENCE	NOM	PRÉNOM	CATÉGORIE	GENRE
<input type="checkbox"/>	89588911156			C, C1, CJUDO,	G
<input checked="" type="checkbox"/>	47434672841			C, C2, CJUDO,	F
<input checked="" type="checkbox"/>	66274743589			C, C1, CJUDO,	F
<input type="checkbox"/>	78453899283			C, C2, CJUDO,	F
<input type="checkbox"/>	26979492165			C, C2, CJUDO,	F
<input type="checkbox"/>	12364274988			J, JJUDO,	F
<input checked="" type="checkbox"/>	38328611921			J, JJUDO,	G
<input checked="" type="checkbox"/>	71815135567			C, C2, CJUDO,	G

I. Inscrire

b. Inscrire Relais – page 3/3

Sur votre liste d'élèves :

- 1) Cliquer sur « Choisir » au bout de chaque ligne pour choisir dans quel relais inscrire l'élève,
- 2) Sélectionner le numéro de relais, le flash vert et le numéro de relais indiquent que l'inscription est confirmée,
- 3) Répéter les mêmes actions pour chaque élève en vous assurant que les élèves soient inscrits avec le même numéro de relais.

Note : le R à gauche du sigle d'AS indique bien que c'est un relais et le chiffre à droite du sigle d'AS indique le numéro du relais.

ⓘ Pour que l'inscription soit prise en compte, veuillez cocher les cases des épreuves. Veuillez décocher pour supprimer l'inscription.

<input type="checkbox"/>	CAT.	NOM	PRÉNOM	AS	RELAIS
<input type="checkbox"/>	CA				RELAIS MIXTE Relais : Choisir
<input type="checkbox"/>	CA				RELAIS MIXTE Relais : Choisir
<input type="checkbox"/>	JU				RELAIS MIXTE Relais : Choisir
<input type="checkbox"/>	CA				RELAIS MIXTE Relais : Choisir

ⓘ Pour que l'inscription soit prise en compte, veuillez cocher les cases des épreuves. Veuillez décocher pour supprimer l'inscription.

<input type="checkbox"/>	CAT.	NOM	PRÉNOM	AS	RELAIS
<input type="checkbox"/>	CA				RELAIS MIXTE Relais : R - 69-4-LCHA 1
<input type="checkbox"/>	CA				RELAIS MIXTE Relais : R - 69-4-LCHA 1
<input type="checkbox"/>	JU				RELAIS MIXTE Relais : R - 69-4-LCHA 1
<input type="checkbox"/>	CA				RELAIS MIXTE Relais : R - 69-4-LCHA 1

I. Inscrire

c. Inscrire une équipe – page 1/3

Cliquer sur « Inscrire une équipe »

Note 1 : les équipes s'inscrivent **une par une** et comportent de 4 à 5 élèves de la même catégorie.

Note 2 : tous les élèves inscrits en équipe sont automatiquement inscrits en individuel.

Note 3 : si des élèves sont déjà inscrits en individuel, ils seront rattachés à l'équipe.

Vue via « Agenda »

OCT 26 OCT 26 2022 - Cross country

2021 2022 CROSS COUNTRY

Niveau : Comité
Structure : UGSEL RHÔNE
Jour : 1
Lieu : x

Compétitions

BF1,BF2,BG1,BG2,CJF,CJG,MF1,MF2,MG1,MG2,Relais Mixte CJ

Date limite des inscriptions : 22/10/2022 01:00

Inscrire en individuel Inscrire une équipe Inscrire Relais

Vue via « Championnats »

Comité : UGSEL RHÔNE 26/10/2022 10:00 26/10/2022 17:00

Comité

Jour 1 Date limite : 22/10/2022 01:00

Inscrire en individuel Inscrire une équipe Inscrire Relais

I. Inscrire

c. Inscrire une équipe – page 2/3

Sur votre liste d'élèves :

1) Sélectionner de 4 à 5 élèves de la même catégorie,
Option : filtrer avant de sélectionner les élèves (diapositive suivante)

2) Faire « Actions »,

3) Cliquer sur « Inscrire Une Equipe », un bandeau confirme l'inscription →

Licences sélectionnées : 4 / Licences inscrites : 4 / déjà Inscrites : 0

Note : la première équipe inscrite portera le numéro 1, la suivante le numéro 2, ...


Actions		EXCEL	Imprimer	1952 licences		
Inscrire Une Equipe		SE	NOM	PRÉNOM	CATÉGORIE	GENRE
<input type="checkbox"/>	89588911156				C, C1, CJUDO,	G
<input type="checkbox"/>	47434672841				C, C2, CJUDO,	F
<input checked="" type="checkbox"/>	63328171897				M, M1, MJUDO,	F
<input type="checkbox"/>	66274743589				C, C1, CJUDO,	F
<input type="checkbox"/>	78453899283				C, C2, CJUDO,	F
<input type="checkbox"/>	26979492165				C, C2, CJUDO,	F
<input checked="" type="checkbox"/>	59333138119				M, M1, MJUDO,	F
<input type="checkbox"/>	12364274988				J, JJUDO,	F
<input checked="" type="checkbox"/>	71974548342				M, M1, MJUDO,	F
<input type="checkbox"/>	97872574648				B, B1, BJUDO,	F
<input type="checkbox"/>	16764524263				B, B2, MJUDO,	G
<input type="checkbox"/>	64245691334				M, M2, CJUDO,	F
<input checked="" type="checkbox"/>	97125114961				M, M1, MJUDO,	F

I. Inscrire

c. Inscrire une équipe – page 3/3

Pour filtrer votre liste d'élèves avant d'inscrire :

1) Cliquer sur le bouton « Filtres » en haut à droite de votre écran.



2) Parmi les nombreuses possibilités, sélectionner :
a- le genre
b- la catégorie

Note : pour sélectionner plusieurs catégories, comme poussins + benjamins 1, cliquer sur « Poussins », rester appuyé sur la touche « Contrôle » (Ctrl) de votre clavier, puis cliquer sur « Benjamins 1 »

3) Cliquer sur « Filtrer » pour appliquer le(s) filtre(s)

Actions	N° LICENCE	NOM	PRÉNOM	CATÉGORIE	GENRE
<input type="checkbox"/>	63328171897			M, M1, MJUDO,	F
<input type="checkbox"/>	97125114961			M, M1, MJUDO,	F
<input type="checkbox"/>	21451719165			M, M1, MJUDO,	F
<input type="checkbox"/>	19934423695			M, M1, MJUDO,	F
<input type="checkbox"/>	53119233882			M, M1, MJUDO,	F
<input type="checkbox"/>	24249344498			M, M1, MJUDO,	F
<input type="checkbox"/>	56842793462			M, M1, MJUDO,	F
<input type="checkbox"/>	16141445373			M, M1, MJUDO,	F
<input type="checkbox"/>	61292462985			M, M1, MJUDO,	F
<input type="checkbox"/>	85662478787			M, M1, MJUDO,	F

Genre: F, G

Catégorie: Benjamins 1, Benjamins 2, Minimes, Minimes 1, Minimes 2

Nom de l'AS: Contient

Signe de l'AS: Contient

Ville AS: Contient

Filtrer Supprimer les filtres

I. Inscrire

d. Inscrire en individuel – page 1/2

Cliquer sur « Inscrire en individuel »

Note : vous pouvez inscrire tous les individuels souhaités en une seule fois.

Vue via « Agenda »

OCT 26 OCT 26 2022 - Cross country

2021 2022 CROSS COUNTRY

Niveau : Comité
Structure : UGSEL RHÔNE
Jour : 1
Lieu : x

Compétitions

BF1,BF2,BG1,BG2,CJF1,CJF2,CG,MF1,MF2,MG1,MG2,Relais Mixte CJ

Date limite des inscriptions : 22/10/2022 01:00

Inscrire en individuel Inscrire une équipe Inscrire Relais

Vue via « Championnats »

Comité : UGSEL RHÔNE

26/10/2022 10:00 26/10/2022 17:00

Comité

Jour 1 Date limite : 22/10/2022 01:00

Inscrire en individuel Inscrire une équipe Inscrire Relais

I. Inscrire

d. Inscrire en individuel – page 2/2

Sur votre liste d'élèves :

1) Sélectionner l'ensemble des élèves que vous souhaitez inscrire en individuel,
Option : filtrer avant de sélectionner les élèves (voir diapositive 9 : Inscrire une équipe – page 3/3)

2) Faire « Actions »,

3) Cliquer sur « Inscrire », un bandeau confirme l'inscription ➔

Licences sélectionnées : 7 / Licences inscrites : 4 / déjà Inscrites : 3

Note 1 : si les élèves sont déjà inscrits dans une équipe, ils restent inscrits dans l'équipe.

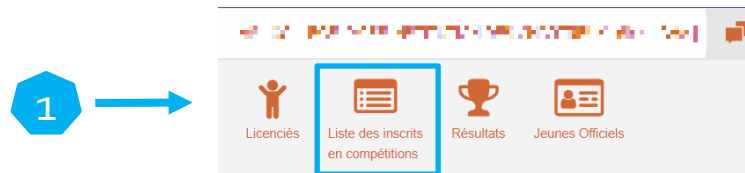
Note 2 : si des élèves sont déjà inscrits (équipe ou individuel ou relais) cela est indiqué dans le bandeau.

	LICENCE	NOM	PRÉNOM	CATÉGORIE	GENRE
<input checked="" type="checkbox"/>	63328171897			M, M1, MJUDO,	F
<input checked="" type="checkbox"/>	59333138119			M, M1, MJUDO,	G
<input checked="" type="checkbox"/>	71974548342			M, M1, MJUDO,	G
<input checked="" type="checkbox"/>	97872574648			B, B1, BJUDO,	F
<input checked="" type="checkbox"/>	16764524263			B, B2, MJUDO,	G
<input type="checkbox"/>	64245691334			F M, M2, CJUDO,	F
<input checked="" type="checkbox"/>	97125114961			M, M1, MJUDO, F	F
<input checked="" type="checkbox"/>	21451719165			M, M1, MJUDO,	F
<input type="checkbox"/>	19254174486			B, B1, BJUDO,	G

II. Voir les inscriptions et imprimer les licences

a. Accéder aux inscriptions des individuels – page 1/2

- 1) Cliquer sur « Liste des inscrits en compétitions »,



- 2) Sélectionner le Championnat,
3) Sélectionner le niveau du championnat,
4) Optionnel : vous pouvez choisir la compétition pour accéder plus rapidement à une course en particulier,
5) Optionnel : si la compétition est répartie en plusieurs journées, vous pouvez choisir laquelle,
6) Cliquer sur « Filtrer »

A screenshot of the 'Filtres_inscriptions' form. The form has a header 'USPORT / Filtres_inscriptions' and a section 'Championnat'. Below this, there are several input fields and a 'Filtrer' button. Numbered steps 2 through 6 are shown with arrows pointing to specific elements: Step 2 points to the 'Championnat' dropdown menu; Step 3 points to the 'Championnat de niveau : Choisissez' dropdown menu; Step 4 points to the 'Compétition' input field; Step 5 points to the 'Jour' input field; and Step 6 points to the 'Filtrer' button.

USPORT /
Filtres_inscriptions
Championnat
Championnat
2021 2022 CROSS COUNTRY
Compétition
N'importe laquelle
Championnat de niveau :
Choisissez
Jour
1
Filtrer

II. Voir les inscriptions et imprimer les licences

a. Accéder aux inscriptions des individuels – page 2/2

Sur la liste des inscrits en individuels vous voyez tous les élèves inscrits (individuels – équipes – relais) avec les informations suivantes pour chaque inscription :

- Le niveau (D = District, C = Comité, T = Territoire, N = National)
- Des informations de compétition : le nom de la compétition (la course), les catégories ouvertes à cette compétition, l'épreuve (Relais Mixte ou Cross Country), la journée
- Des informations sur l'élève inscrit : le nom, le prénom, la date de naissance, la catégorie, sa classe, le sigle de son AS.

Note 1 : les données performance et niveau ne sont pas utiles en cross.

Note 2 : vous pouvez passer le curseur dans la colonne « info » pour voir qui a créé et/ou modifié l'inscription et quand

Note 3 : le bouton « supprimer » permet de supprimer, en individuel – équipe – relais, l'inscription.

- Il est possible de filtrer par « Compétition » et/ou « Epreuve » et/ou « Journée » en sélectionnant la donnée puis « Filtrer »
- Le bouton Excel permet d'extraire la liste de la page courante.
- Le bouton « Imprimer » permet d'imprimer la page (à configurer selon imprimante)

Relais (4)Equipe Champ. (4)Individuel (12)

Compétition

Epreuve

Jour

N'importe lequel

N'importe lequel

1

Filtrer

Actions

EXCEL

Imprimer

12 inscriptions
[12 / 12 élèves]

<input type="checkbox"/>	NIVEAU	COMPÉTITION	CATÉGORIE	EPREUVE(S)	JOURS	NOM	PRÉNOM	DATE DE NAISSANCE	CAT. EL.	CLASSE	SIGLE AS	PERFORMANCE	NIVEAU	INFO	ACTIONS
<input type="checkbox"/>	C	Relais Mixte CJ	JG CG JF CF	Relais Mixte	1			16/12/2005	C, C2, CJUDO,	2 2		Modifier	Modifier		Supprimer
<input type="checkbox"/>	C	MF1	M1F	Cross country	1			12/04/2008	M, M1, MJUDO,	3 B		Modifier	Modifier		Supprimer
<input type="checkbox"/>	C	Relais Mixte CJ	JG CG JF CF	Relais Mixte	1			18/07/2006	C, C1, CJUDO,	2 5		Modifier	Modifier		Supprimer
<input type="checkbox"/>	C	MG1	M1G	Cross country	1			11/11/2008	M, M1, MJUDO,	4 C		Modifier	Modifier		Supprimer
<input type="checkbox"/>	C	MG1	M1G	Cross country	1			18/06/2008	M, M1, MJUDO,	4 C		Modifier	Modifier		Supprimer

II. Voir les inscriptions et imprimer les licences

b. Imprimer les licences des inscrits

Pour imprimer les licences :

- 1) Sélectionner les élèves
- 2) Cliquer sur « Actions »
- 3) Cliquer sur « Imprimer Licence »

Note : cette action vous permet d'extraire les licences sur un fichier PDF.

The screenshot shows the USPORT CROSS IAS interface. At the top, there are filters for 'Relais (4)', 'Equipe Champ. (4)', and 'Individuel (12)'. Below these are input fields for 'Compétition' and 'Epreuve', and a 'Jour' dropdown set to '1'. A 'Filtrer' button is on the right. The main area contains a table with columns: COMPÉTITION, CATÉGORIE, EPREUVE(S), JOURS, NOM, PRÉNOM, DATE DE NAISSANCE, CAT. EL., and CLASSE. A blue box highlights the 'Actions' dropdown menu, which is open, showing 'Supprimer' and 'Imprimer Licence'. A blue box also highlights the 'Imprimer Licence' option. A third blue box highlights the first column of the table, which contains checkboxes for selecting rows. The table has six rows of data, each representing a student's record.

	COMPÉTITION	CATÉGORIE	EPREUVE(S)	JOURS	NOM	PRÉNOM	DATE DE NAISSANCE	CAT. EL.	CLASSE
<input checked="" type="checkbox"/>	C	Relais Mixte CJ	JG CG JF CF	Relais Mixte	1		16/12/2005	C, C2, CJUDO,	2 2
<input checked="" type="checkbox"/>	C	MF1	M1F	Cross country	1		12/04/2008	M, M1, MJUDO,	3 B
<input checked="" type="checkbox"/>	C	Relais Mixte CJ	JG CG JF CF	Relais Mixte	1		18/07/2006	C, C1, CJUDO,	2 5
<input checked="" type="checkbox"/>	C	MG1	M1G	Cross country	1		11/11/2008	M, M1, MJUDO,	4 C
<input checked="" type="checkbox"/>	C	MG1	M1G	Cross country	1		18/06/2008	M, M1, MJUDO,	4 C
<input checked="" type="checkbox"/>	C	BF1	PF B1F	Cross country	1		09/12/2010	B, B1, BJUDO,	6 A

II. Voir les inscriptions et imprimer les licences

c. Visualiser les relais

Pour accéder à la liste des inscrits uniquement en relais :

- 1) Depuis la liste des inscrits, cliquer sur « Relais »
- 2) Chaque relais est identifié comme suit :
 - R pour relais
 - Sigle d'AS
 - Numéro de relais
 - Identifiant relais (utile dans le lien avec Ucompetition)
- 3) Si vous avez plusieurs relais, vous pouvez n'en visualiser qu'un seul en le sélectionnant et en cliquant sur « Filtrer »

Note : pour revenir au visual de tous les relais, sélectionner « n'importe lequel » puis « Filtrer »

The screenshot shows the USPORT CROSS IAS interface. At the top, there are three tabs: 'Relais (4)', 'Equipe Champ. (4)', and 'Individuel (12)'. Below these are filters for 'Compétition', 'Epreuve', 'Jour', and 'Relais'. The 'Relais' filter is currently set to 'N'importe lequel'. Below the filters are buttons for 'Actions', 'EXCEL', and 'Imprimer'. The main table displays a list of relay entries. The first entry is highlighted with a blue box and a callout '2'. The table has columns: NIVEAU, EQUIPE, CATÉGORIE, EPREUVE(S), JOURS, NOM, PRÉNOM, DATE DE NAISSANCE, CAT. EL., and CLASSE.

NIVEAU	EQUIPE	CATÉGORIE	EPREUVE(S)	JOURS	NOM	PRÉNOM	DATE DE NAISSANCE	CAT. EL.	CLASSE
<input type="checkbox"/>	C	R - 69-4-LCHA 1 (191130)	JG CG JF CF	Relais Mixte	1		16/12/2005	C, C2, CJUDO,	2 2
			JG CG JF CF	Relais Mixte	1		18/07/2006	C, C1, CJUDO,	2 5
			JG CG JF CF	Relais Mixte	1		25/01/2004	J, JJUDO,	1 8
			JG CG JF CF	Relais Mixte	1		17/04/2005	C, C2, CJUDO,	1 1

II. Voir les inscriptions et imprimer les licences

d. Visualiser les équipes

Pour accéder à la liste des inscrits uniquement en équipes :

- 1) Depuis la liste des inscrits, cliquer sur « Equipe Champ. »
- 2) Chaque équipe est identifiée comme suit :
 - Sigle d'AS
 - Numéro d'équipe
 - Identifiant équipe (utile dans le lien avec Ucompetition)
- 3) Si vous avez plusieurs équipes, vous pouvez n'en visualiser qu'une seule en la sélectionnant et en cliquant sur « Filtrer »

Note : pour revenir au visuel de toutes les équipes, sélectionner « n'importe lequel » puis « Filtrer »

The screenshot shows the 'Equipe Champ. (4)' filter selected in the top navigation bar. Below the filter, a table lists the teams. The first team is highlighted with a blue box and a callout '2'.

NIVEAU	EQUIPE	PERF ÉQUIPE	CATÉGORIE	EPREUVE(S)	JOURS	NOM	PRÉNOM	DATE DE NAISSANCE	CAT. EL.	CLASSE
C	69-4-LCHA 1-191132	Modifier	M1F	Cross country	1			12/04/2008	M, M1, MJUDO,	3 B
			M1F	Cross country	1			28/03/2008	M, M1, MJUDO,	4 C
			M1F	Cross country	1			04/07/2008	M, M1, MJUDO,	4 A
			M1F	Cross country	1			16/09/2008	M, M1, MJUDO,	4C

III. Modifier/Supprimer les inscriptions

a. Modifier/Supprimer un relais – page 1/3

Depuis la liste des inscrits en relais (cf diapositive 15 - Visualiser les relais)

- 1) Pour supprimer l'inscription d'un élève dans un relais, cliquer sur « Supprimer » en bout de ligne.

Note : si vous supprimer un élève d'un relais depuis l'onglet « Individuel », cela le supprime également de l'onglet « Relais », donc du relais, et inversement.

Relais (4)

Equipe Champ. (4)

Individuel (12)

Compétition

Epreuve

Jour

Relais

N'importe lequel

N'importe lequel

1

N'importe lequel

Filtrer

Actions

EXCEL

Imprimer

4 inscriptions
[4 / 4 élèves]

<input type="checkbox"/>	NIVEAU	EQUIPE	CATÉGORIE	EPREUVE(S)	JOURS	NOM	PRÉNOM	DATE DE NAISSANCE	CAT. EL.	CLASSE	PERFORMANCE	NIVEAU	INFO	ACTIONS
<input type="checkbox"/>	C	R - 69-4-LCHA 1 (191130)	JG CG JF CF	Relais Mixte	1			16/12/2005	C, C2, CJUDO,	2 2	Modifier	Modifier		Supprimer
			JG CG JF CF	Relais Mixte	1			18/07/2006	C, C1, CJUDO,	2 5	Modifier	Modifier		Supprimer
			JG CG JF CF	Relais Mixte	1			25/01/2004	J, JUDO,	1 8	Modifier	Modifier		Supprimer
			JG CG JF CF	Relais Mixte	1			17/04/2005	C, C2, CJUDO,	1 1	Modifier	Modifier		Supprimer

III. Modifier/Supprimer les inscriptions

a. Modifier/Supprimer un relais – page 2/3

Depuis la liste des inscrits en relais (cf diapositive 15 - Visualiser les relais)

2) Pour supprimer un relais complet :

1. Sélectionner le relais
2. Cliquer sur « Actions »
3. Cliquer sur « Supprimer Relais » :

Relais (4) Equipe Champ. (4) Individuel (12)

Compétition: N'importe lequel | Epreuve: N'importe lequel | Jour: 1 | Relais: N'importe lequel | Filtrer

4 inscriptions [4 / 4 élèves]

Actions | EXCEL | Imprimer

Ajouter A Relais
Supprimer Relais
Imprimer Licence

QUIPE	CATÉGORIE	EPREUVE(S)	JOURS	NOM	PRÉNOM	DATE DE NAISSANCE	CAT. EL.	CLASSE	PERFORMANCE	NIVEAU	INFO	ACTIONS
C R - 69-4-LCHA 1 (191130)	JG CG JF CF	Relais Mixte	1			16/12/2005	C, C2, CJUDO,	2 2	Modifier	Modifier		Supprimer
	JG CG JF CF	Relais Mixte	1			18/07/2006	C, C1, CJUDO,	2 5	Modifier	Modifier		Supprimer
	JG CG JF CF	Relais Mixte	1			25/01/2004	J, JJUDO,	1 8	Modifier	Modifier		Supprimer
	JG CG JF CF	Relais Mixte	1			17/04/2005	C, C2, CJUDO,	1 1	Modifier	Modifier		Supprimer

III. Modifier/Supprimer les inscriptions

a. Modifier/Supprimer un relais – page 3/3

Depuis la liste des inscrits en relais (cf diapositive 15 - Visualiser les relais)

3) Pour ajouter un élève à un relais

1. Sélectionner le relais
2. Cliquer sur « Actions »
3. Cliquer sur « Ajouter A Relais » :

Relais (4) | Equipe Champ. (4) | Individuel (12) | Competition | Epreuve | Jour | Relais

N'importe lequel | N'importe lequel | 1 | N'importe lequel | Filtrer

Actions | EXCEL | Imprimer | 4 inscriptions (4 / 4 élèves)

ÉQUIPE	CATÉGORIE	ÉPREUVE(S)	JOURS	NOM	PRÉNOM	DATE DE NAISSANCE	CAT. EL.	CLASSE	PERFORMANCE	NIVEAU	INFO	ACTIONS
R - 69-4-LCHA 1 (191130)	JG CG JF CF	Relais Mixte	1			16/12/2005	C. C2, C. JUDO,	2 2	Modifier	Modifier		Supprimer
	JG CG JF CF	Relais Mixte	1			18/07/2006	C. C1, C. JUDO,	2 5	Modifier	Modifier		Supprimer
	JG CG JF CF	Relais Mixte	1			25/01/2004	J. JUDO,	1 8	Modifier	Modifier		Supprimer
	JG CG JF CF	Relais Mixte	1			17/04/2005	C. C2, C. JUDO,	1 1	Modifier	Modifier		Supprimer

4. Depuis la liste d'élèves, cocher le où les élèves à ajouter à votre relais, puis « Actions » puis « Ajouter A Relais ».
 5. Cliquer sur « Choisir » pour sélectionner le numéro de relais voulu
- Note : le numéro de relais auquel vous souhaitez rajouter l'élève est rappelé au-dessus.

Inscriptions - Championnat : Cross country, Relais n° R - 69-4-LCHA 1, jour 1

Imprimer 1 licence

! Pour que l'inscription soit prise en compte, veuillez cocher les cases des épreuves. Veuillez décocher pour supprimer l'inscription.

	CAT.	NOM	PRÉNOM	AS	RELAIS
<input type="checkbox"/>	CA				RELAIS MIXTE Relais : Choisir

III. Modifier/Supprimer les inscriptions

b. Modifier/Supprimer une équipe – page 1/3

Depuis la liste des inscrits en « Equipe Champ. » (cf diapositive 16 - Visualiser les équipes)

- 1) Pour supprimer l'inscription d'un élève dans une équipe, cliquer sur « Supprimer » en bout de ligne.
Vigilance : en procédant comme cela, seule l'inscription en équipe est supprimée, pas l'inscription en individuel.
- 2) Pour supprimer l'inscription d'un élève d'une équipe et de l'individuel, cliquer sur « Supprimer » en bout de ligne depuis l'onglet « Individuel » (cf diapositive 23)

Relais (4)

Equipe Champ. (4)

Individuel (12)

Compétition

Epreuve

Jour

Equipes

N'importe lequel

N'importe lequel

1

N'importe lequel































Filtrer

Actions

EXCEL

Imprimer

4 inscriptions
[4 / 4 élèves]

<input type="checkbox"/>	NIVEAU	EQUIPE	PERF ÉQUIPE	CATÉGORIE	EPREUVE(S)	JOURS	NOM	PRÉNOM	DATE DE NAISSANCE	CAT. EL.	CLASSE	PERFORMANCE	NIVEAU	INFO	ACTIONS
<input checked="" type="checkbox"/>	C	69-4-LCHA 1-191132	 Modifier	M1F	Cross country	1		 	12/04/2008	M, M1, MJUDO,	3 B	 Modifier	 Modifier		 Supprimer
				M1F	Cross country	1	 		28/03/2008	M, M1, MJUDO,	4 C	 Modifier	 Modifier		 Supprimer
				M1F	Cross country	1	 	 	04/07/2008	M, M1, MJUDO,	4 A	 Modifier	 Modifier		 Supprimer
				M1F	Cross country	1	 	 	16/09/2008	M, M1, MJUDO,	4C	 Modifier	 Modifier		 Supprimer

III. Modifier/Supprimer les inscriptions

b. Modifier/Supprimer une équipe – page 2/3

Depuis la liste des inscrits en « Equipe Champ. » (cf diapositive 16 - Visualiser les équipes)

3) Pour supprimer une équipe complète :

1. Sélectionner l'équipe,
2. Cliquer sur « Actions »,
3. Cliquer sur « Supprimer Equipe ».

Note : l'action « Modifier Equipe » n'est pas utile en Cross.

Relais (4) Equipe Champ. (4) Individuel (12)

Compétition: N'importe lequel Epreuve: N'importe lequel Jour: 1 Equipes: N'importe lequel

Filtrer

Actions: EXCEL Imprimer 4 inscriptions (4 / 4 élèves)

Modifier Equipe Ajouter A Equipe Supprimer Equipe Imprimer Licence

EQUIPE	PERF ÉQUIPE	CATÉGORIE	EPREUVE(S)	JOURS	NOM	PRÉNOM	DATE DE NAISSANCE	CAT. EL.	CLASSE	PERFORMANCE	NIVEAU	INFO	ACTIONS
LCHA 1-191132	M1F	Cross country	1				12/04/2008	M, M1, MJUDO,	3 B	Modifier	Modifier		Supprimer
	M1F	Cross country	1				28/03/2008	M, M1, MJUDO,	4 C	Modifier	Modifier		Supprimer
	M1F	Cross country	1				04/07/2008	M, M1, MJUDO,	4 A	Modifier	Modifier		Supprimer
	M1F	Cross country	1				16/09/2008	M, M1, MJUDO,	4C	Modifier	Modifier		Supprimer

III. Modifier/Supprimer les inscriptions

b. Modifier/Supprimer une équipe – page 3/3

Depuis la liste des inscrits en « Equipe Champ. » (cf diapositive 16 - Visualiser les équipes)

4) Pour ajouter un élève à une équipe

1. Sélectionner l'équipe,
2. Cliquer sur « Actions »
3. Cliquer sur « Ajouter A Equipe » :

Relais (4) Equipe Champ. (4) Individuel (12) N'importe lequel N'importe lequel 1 N'importe lequel Filtrer

4 inscriptions [4 / 4 élèves]

Actions EXCEL Imprimer

Modifier Equipe Ajouter A Equipe Supprimer Equipe

ÉQUIPE	PERF ÉQUIPE	CATÉGORIE	ÉPREUVE(S)	JOURS	NOM	PRÉNOM	DATE DE NAISSANCE	CAT. EL.	CLASSE	PERFORMANCE	NIVEAU	INFO	ACTIONS
C	LCHA 1-191132	M1F	Cross country	1			12/04/2008	M, M1, MJUDO,	3 B	Modifier	Modifier		Supprimer
	M1F	Cross country	1				28/03/2008	M, M1, MJUDO,	4 C	Modifier	Modifier		Supprimer

4. Depuis la liste d'élèves, cocher le où les élèves à ajouter à votre équipe, puis « Actions » puis « Ajouter A Equipe ».
5. Cocher « CROSS COUNTRY » pour inscrire l'élève en individuel et dans l'équipe. Le flash vert et la coche confirment l'inscription.

Note : le numéro de l'équipe dans laquelle vous souhaitez rajouter l'élève est rappelé au-dessus.

Inscriptions - Championnat : Cross country Équipe n° 69-4-LCHA 1, jour 1

Retour aux championnats

Actions Imprimer 1 licence

⚠ Pour que l'inscription soit prise en compte, veuillez cocher les cases des épreuves. Veuillez décocher pour supprimer l'inscription.

CAT.	NOM	PRÉNOM	AS	RELAIS	INDIV. ET PAR EQ.
MI					<input checked="" type="checkbox"/> CROSS COUNTRY

III. Modifier/Supprimer les inscriptions

c. Supprimer une inscription individuelle

Depuis la liste des inscrits en Individuel (cf diapositives 12 et 13 - Accéder aux inscriptions des individuels)

- 1) Pour supprimer l'inscription d'un élève, cliquer sur « Supprimer » en bout de ligne.

Note 1 : si vous supprimer un élève qui fait parti d'un relais/ d'une équipe, cela le supprime du relais / de l'équipe.

Note 2 : vous pouvez supprimer plusieurs élèves en les sélectionnant puis « Actions » puis « Supprimer ».

Relais (4)Equipe Champ. (5)Individuel (13)

Compétition

Epreuve

Jour

N'importe lequel

N'importe lequel

1

Filtrer

Actions

EXCEL

Imprimer

13 inscriptions
[13 / 13 élèves]

<input type="checkbox"/>	NIVEAU	COMPÉTITION	CATÉGORIE	EPREUVE(S)	JOURS	NOM	PRÉNOM	DATE DE NAISSANCE	CAT. EL.	CLASSE	SIGLE AS	PERFORMANCE	NIVEAU	INFO	ACTIONS
<input type="checkbox"/>	C	Relais Mixte CJ	JG CG JF CF	Relais Mixte	1			16/12/2005	C, C2, CJUDO,	2 2	69-4-LCHA	Modifier	Modifier		<div>Supprimer</div>
<input type="checkbox"/>	C	MF1	M1F	Cross country	1			12/04/2008	M, M1, MJUDO,	3 B	69-4-LCHA	Modifier	Modifier		<div>Supprimer</div>
<input type="checkbox"/>	C	Relais Mixte CJ	JG CG JF CF	Relais Mixte	1			18/07/2006	C, C1, CJUDO,	2 5	69-4-LCHA	Modifier	Modifier		<div>Supprimer</div>
<input type="checkbox"/>	C	MG1	M1G	Cross country	1			11/11/2008	M, M1, MJUDO,	4 C	69-4-LCHA	Modifier	Modifier		<div>Supprimer</div>
<input type="checkbox"/>	C	MG1	M1G	Cross country	1			18/06/2008	M, M1, MJUDO,	4 C	69-4-LCHA	Modifier	Modifier		<div>Supprimer</div>
<input type="checkbox"/>	C	BF1	PF B1F	Cross	1			09/12/2010	B, B1,	6 A	69-4-LCHA	Modifier	Modifier		<div>Supprimer</div>